


APL-loggbok

Handledare

Version 1.0 | 2024

Logga in

Klicka på knappen **Logga in** på startsidan för APL-loggboken.

 TYAs loggboken


[← Tillbaka till ty.se](#) [→ Logga in](#)

APL-loggbok

TYAs digitala loggbok är ett värdefullt hjälpmedel. Med hjälp av den kan eleven följa sin utveckling på APL under utbildningen. Loggboken syftar till att höja kvaliteten inom APL samt säkerställa kontakten mellan elev, lärare och APL-handledare. Loggböckerna följer gymnasieskolans kursplaner.

Logga in i loggboken

För att logga in i loggboken behöver du [ansöka om ett lärarkonto](#), fått ett elevkonto av din lärare eller fått ett handledarkonto av ansvarig lärare. Du loggar in med inloggningsuppgifterna du fått från TYA.

 **Loggboken**


Logga in

FAQ

Hur lägger jag till APL-loggboken som en genväg på min mobil?	+
Kostar det något att använda APL-loggboken?	+
Jag är lärare och vill ansöka om ett konto. Hur gör jag?	+
Eleven/handledaren får ingen inbjudan på mail	+

Logga in

Fyll i användarnamn och lösenord. Klicka på **Logga in**.

 TYAs loggboken


[← Tillbaka till ty.se](#) [→ Logga in](#)

APL-loggbok

TYAs digitala loggbok är ett värdefullt hjälpmedel. Med hjälp av den kan eleven följa sin utveckling på APL under utbildningen. Loggboken syftar till att höja kvaliteten inom APL samt säkerställa kontakten mellan elev, lärare och APL-handledare. Loggböckerna följer gymnasieskolans kursplaner.

Logga in i loggboken


För att logga in i loggboken behöver du ansöka om ett lärarkonto, fått ett elevkonto av din lärare eller fått ett handledarkonto av ansvarig lärare. Du loggar in med inloggningsuppgifterna du fått från TYA.

 TYA-ID

testhandledare

.....

Logga in

 Logga in
[Glömt lösenord?](#)


Logga in

FAQ

Hur lägger jag till APL-loggboken som en genväg på min mobil?	+
Kostar det något att använda APL-loggboken?	+
Jag är lärare och vill ansöka om ett konto. Hur gör jag?	+
Eleven/handledaren får ingen inbjudan på mail	+

Start

Startsidan för APL-loggbok
inloggat läge, handledare.


 TYAs loggboken

[← Tillbaka till tya.se](#) [Mina tjänster](#)

APL-loggbok

[Start](#) [Elever](#) [Handledare](#) [Att vara handledare](#) [Logga ut \[->\]](#)

TYAs digitala loggbok är ett värdefullt hjälpmedel. Med hjälp av den kan eleven följa sin utveckling på APL under utbildningen. Loggboken syftar till att höja kvaliteten inom APL samt säkerställa kontakten mellan elev, lärare och APL-handledare. Loggböckerna följer gymnasieskolans kursplaner.




Test Handledare
Företag

> Elever

> Handledare

> Att vara handledare

> Hjälp / FAQ


> Jag har gått TYAs APL-handledarekurs 

Handledare

+

Elever


Klicka på **Elever** i menyn för att se Elevöversikt.

 TYAs loggboken

[← Tillbaka till tya.se](#) [Mina tjänster](#)


Elever

[Start](#) [Elever](#) [Handledare](#) [Att vara handledare](#) [Logga ut \(->\)](#)



Test Elev

Klass

 Osignerade perioder

—










Telefon


E-post

090-000 00 00

test.elev@test.se


[Elevsida/Mer info](#)

Period 1	2023-11-01 – 2023-11-18	 Delad med handledare	>	 Handledar-signatur	>	 Lärar-signatur	Se period
Period 2	2023-10-25 – 2023-10-28	 Delad med handledare	>	 Handledar-signatur	>	 Lärar-signatur	Se period
Period 3	2023-11-27 – 2023-12-01	 Delad med handledare	>	 Handledar-signatur	>	 Lärar-signatur	Se period



Carina Elev


Klass 1

 Osignerade perioder

+

Godkänn dag i period

Gå igenom elevens information för vald dag. Lägg till en handledarkommentar i fältet och **Godkänn dag**.

 TYAs loggboken

[← Tillbaka till ty.se](#) [Mina tjänster](#)

[← Tillbaka till elevlistan](#)

Rapporter

Start Elever Handledare Att vara handledare Logga ut [->]

Test Elev, Klass

Period 1 Period 2 Period 3

Dagbok

	Moment	Kommentar	Timmar
Dag 1	Godshantering	test	8
			8
		Handledarkommentar ⓘ Bra utfört arbete.	
Dag 2		testy	8
			8
	Handledare ⓘ Test Handledare	Handledarkommentar ⓘ Mycket bra insats	
			16

Handledarebedömning

Genomförande, säkerhet och ansvar
Välj


Service och kundbemötande
Välj


Handledarkommentar ⓘ
Skriv ett meddelande

Ångra signering

Signera period

Signera period

 TYAs loggboken

[← Tillbaka till ty.se](#)  Mina tjänster

[← Tillbaka till elevlistan](#)

Rapporter

Start Elever Handledare Att vara handledare Logga ut [->]

Test Elev, Klass

☒ Period 1 ☒ Period 2 ☒ Period 3

Dagbok

	Moment	Kommentar	Timmar
Dag 1	Godshantering	test	8
			8
	Handledare ⓘ	Handledarkommentar ⓘ	
	Test Handledare	Bra utfört arbete.	<div>Ångra signering</div>
Dag 2		testy	8
			8
	Handledare ⓘ	Handledarkommentar ⓘ	
	Test Handledare	Mycket bra insats	<div>Ångra signering</div>

Handledarebedömning

Genomförande, säkerhet och ansvar

4

Service och kundbemötande

4

Handledarkommentar ⓘ

Meddelande


Mycket bra.


Signera period

När samtliga dagar är godkända slutför du Handledarbedömningen och **Signerar period**.

Ta bort signering

Du har möjlighet att ångra
Signera period genom att
klicka på **Ta bort signering**.

 TYAs loggboken

[← Tillbaka till ty.se](#)  Mina tjänster

[← Tillbaka till elevlistan](#)

Rapporter

Start Elever Handledare Att vara handledare Logga ut [->]

Test Elev, Klass

☒ Period 1 ☐ Period 2 ☐ Period 3

Dagbok

	Moment	Kommentar	Timmar
Dag 1	Godshantering	test	8
			8
	Handledare①	Handledarkommentar ①	
	Test Handledare	Bra utfört arbete.	Ångra signering
Dag 2		testy	8
			8
	Handledare①	Handledarkommentar ①	
	Test Handledare	Mycket bra insats	Ångra signering
			16

Handledarebedömning

Genomförande, säkerhet och ansvar
4

Service och kundbemötande
4

Handledarkommentar ①
Mycket bra.

Ta bort signering

☒ Delad med handledare > ☒ Handledar-signatur > ☒ Lärar-signatur