


# APL-loggbok

## Elev

Version 1.0 | 2024

# Logga in

Klicka på knappen **Logga in** på startsidan för APL-loggboken.

 TYAs loggboken


[← Tillbaka till ty.se](#) [→ Logga in](#)

## APL-loggbok

TYAs digitala loggbok är ett värdefullt hjälpmedel. Med hjälp av den kan eleven följa sin utveckling på APL under utbildningen. Loggboken syftar till att höja kvaliteten inom APL samt säkerställa kontakten mellan elev, lärare och APL-handledare. Loggböckerna följer gymnasieskolans kursplaner.

### Logga in i loggboken

För att logga in i loggboken behöver du ansöka om ett lärarkonto, fått ett elevkonto av din lärare eller fått ett handledarkonto av ansvarig lärare. Du loggar in med inloggningsuppgifterna du fått från TYA.

 **Loggboken**


Logga in

### FAQ

Hur lägger jag till APL-loggboken som en genväg på min mobil?	+
Kostar det något att använda APL-loggboken?	+
Jag är lärare och vill ansöka om ett konto. Hur gör jag?	+
Eleven/handledaren får ingen inbjudan på mail	+

# Användarnamn och lösenord

Fyll i användarnamn och lösenord. Klicka på **Logga in**.

 TYAs loggboken


[← Tillbaka till ty.se](#) [→ Logga in](#)

## APL-loggbok

TYAs digitala loggbok är ett värdefullt hjälpmedel. Med hjälp av den kan eleven följa sin utveckling på APL under utbildningen. Loggboken syftar till att höja kvaliteten inom APL samt säkerställa kontakten mellan elev, lärare och APL-handledare. Loggböckerna följer gymnasieskolans kursplaner.

### Logga in i loggboken


För att logga in i loggboken behöver du ansöka om ett lärarkonto, fått ett elevkonto av din lärare eller fått ett handledarkonto av ansvarig lärare. Du loggar in med inloggningsuppgifterna du fått från TYA.

 TYA-ID

testelev

.....

Logga in

 Logga in

[> Glömt lösenord?](#)


Logga in

### FAQ

Hur lägger jag till APL-loggboken som en genväg på min mobil?	+
Kostar det något att använda APL-loggboken?	+
Jag är lärare och vill ansöka om ett konto. Hur gör jag?	+
Eleven/handledaren får ingen inbjudan på mail	+

# Start

Startsidan för APL-loggbok  
inloggat läge, elev.


 TYAs loggboken

[← Tillbaka till tya.se](#) [Mina tjänster](#)

## APL-loggbok

[Start](#) [Min info](#) [Loggen](#) [Hjälp / FAQ](#) [Logga ut \[->\]](#)

TYAs digitala loggbok är ett värdefullt hjälpmedel. Med hjälp av den kan eleven följa sin utveckling på APL under utbildningen. Loggboken syftar till att höja kvaliteten inom APL samt säkerställa kontakten mellan elev, lärare och APL-handledare. Loggböckerna följer gymnasieskolans kursplaner.



**Test Elev**  
Klass

[> Loggen](#)

[> Min info](#)


[> Hjälp / FAQ](#)

Elev

+

# Loggen

Klicka på **Loggen** i menyn för att nå dina perioder.

 TYAs loggboken

[← Tillbaka till ty.se](#) [Mina tjänster](#)

## Loggen

[Start](#) [Min info](#) [Loggen](#) [Hjälp / FAQ](#) [Logga ut](#)

Välkommen till loggen, här skapar du veckor, lägger till dagar och moment. För att börja tryck på "lägg till vecka" plustecknet nedan.

[Period 1](#) [Period 2](#) [Period 3](#)

### Dagbok

Dag 1	Total tid: 8 timmar	+ ✓
Dag 2	Total tid: 8 timmar	+ ✓

### Periodutvärdering

#### Min upplevelse

Vad gick bra?

test

Min egen värdering av min arbetsinsats, säkerhetstänkande och ansvar?

5

#### Handledarens bedömning




Genomförande, säkerhet och ansvar:

### Periodinformation

2023-11-01 - 2023-11-18




Periodnamn  
**Period 1**

Handledare

**Test Handledare**  
Företag  
 


Typ av uppdrag  
**Lager**

Periodens mål  
**Övning**

 Delad med handledare >  Handledar-signatur >  Lärar-signatur

# Lägg till din första dag

Klicka på knappen **Lägg till dag** och välj sedan moment och timmar.

 TYAs loggboken

[← Tillbaka till tya.se](#) [Mina tjänster](#)

## Loggen

[Start](#) [Min info](#) [Loggen](#) [Hjälp / FAQ](#) [Logga ut \(->\)](#)

Välkommen till loggen, här skapar du veckor, lägger till dagar och moment. För att börja tryck på "lägg till vecka" plustecknet nedan.

[Period 1](#) [Period 2](#) [Period 3](#)

### Dagbok

Lägg till din första dag och välj sedan moment och timmar.




**Lägg till dag**

### Periodinformation

2023-10-25 - 2023-10-28

Periodnamn  
**Period 2**

Handledare

 **Test Handledare**  
Företag  
 

Typ av uppdrag  
**testy**

Periodens mål  
**testy2**

☐ Jag vill skicka informationen till min handledare. ⓘ

**Skicka in**

### Periodutvärdering

Lägg till info om vad som gick bra, vad du ska träna på samt hur du själv bedömer din insats under denna period.

# Välj moment för dag

För vald dag väljer du moment, antal timmar samt en kortare beskrivning. Klicka sedan **Lägg till**.

## Loggen

StartMin infoLoggenHjälp / FAQLogga ut (->)

Välkommen till loggen, här skapar du veckor, lägger till dagar och moment. För att börja tryck på "lägg till vecka" plustecknet nedan.

Period 1Period 2Period 3

### Dagbok

Dag 1Total tid: 0 timmar

Moment	Timmar	Beskrivning
Radera dag		
Välj moment	Timmar	Beskrivning
Test Handledare, Företag		Spara min dag
		Spara dag

Lägg till dag

Periodutvärdering

### Periodinformation

2023-10-25 - 2023-10-28

Periodnamn  
**Period 2**

Handledare

Test Handledare  
Företag

Typ av uppdrag  
**testy**

Periodens mål  
**testy2**

☐ Jag vill skicka informationen till min handledare.


Skicka in

Delad med handledareHandledarsignaturLärarsignatur

7

APL-LOGGBOK – ELEV

# Lägg till handledare för dag

 TYAs loggboken

[← Tillbaka till tya.se](#) [Mina tjänster](#)

## Loggen

Start Min info Loggen Hjälp / FAQ Logga ut

Välkommen till loggen, här skapar du veckor, lägger till dagar och moment. För att börja tryck på "lägg till vecka" plustecknet nedan.

Period 1 Period 2 Period 3

### Dagbok

Dag 1 Total tid: 8 timmar

Moment	Timmar	Beskrivning
Godshantering	8	Grund

Radera dag

Godshantering

Timmar

Beskrivning

Lägg till

Test Handledare, Företag

Spara min dag

Spara dag

Lägg till dag

#### Periodinformation

2023-10-25 - 2023-10-28

Periodnamn  
**Period 2**

Handledare

Test Handledare

Företag

Typ av uppdrag  
**testy**

Periodens mål  
**testy2**

☐ Jag vill skicka informationen till min handledare.


Skicka in

Välj handledare för dag. Klicka sedan på knappen **Spara dag**.



# Sparad dag

Din dag och information  
är sparad.

 TYAs loggboken

[← Tillbaka till tya.se](#) [Mina tjänster](#)

## Loggen

[Start](#) [Min info](#) [Loggen](#) [Hjälp / FAQ](#) [Logga ut](#)

Välkommen till loggen, här skapar du veckor, lägger till dagar och moment. För att börja tryck på "lägg till vecka" plustecknet nedan.

[Period 1](#) **Period 2** [Period 3](#)

### Dagbok

Dag 1 Total tid: 8 timmar

Moment	Timmar	Beskrivning
Godshantering	8	Grund

[Radera dag](#)

Test Handledare, Företag

Spara min dag

Spara dag

Lägg till dag

### Periodutvärdering

Periodutvärdering

### Periodinformation

2023-10-25 - 2023-10-28

Periodnamn

Period 2

Handledare

Test Handledare

Företag

☒ ☒

Typ av uppdrag

testy

Periodens mål


testy2

☐ Jag vill skicka informationen till min handledare.

Skicka in

# Radera dag

För att ändra/redigera dag måste du första radera dagen och sedan fylla i informationen på nytt.

 TYAs loggboken

[← Tillbaka till ty.se](#) [Mina tjänster](#)

## Loggen

[Start](#) [Min info](#) [Loggen](#) [Hjälp / FAQ](#) [Logga ut \(→\)](#)

Välkommen till loggen, här skapar du veckor, lägger till dagar och moment. För att börja tryck på "lägg till vecka" plustecknet nedan.

[Period 1](#) **Period 2** [Period 3](#)

### Dagbok

Dag 1 Total tid: 8 timmar

Dagen och alla moment kommer raderas. Är du säker?

[Ja, radera](#) [Avbryt](#)

Radera dag

Timmar	Beskrivning
8	Grund

Test Handledare, Företag [Spara min dag](#) [Spara dag](#)

Lägg till dag

### Periodutvärdering

Periodutvärdering

### Periodinformation

2023-10-25 - 2023-10-28

Periodnamn  
**Period 2**

Handledare

Test Handledare

Företag

☒ ☒


Typ av uppdrag  
**testy**

Periodens mål  
**testy2**

☐ Jag vill skicka informationen till min handledare.

Skicka in

# Lägg till dag +

 TYAs loggboken

[← Tillbaka till tya.se](#) [Mina tjänster](#)

## Loggen

Start Min info Loggen Hjälp / FAQ Logga ut (→)

Välkommen till loggen, här skapar du veckor, lägger till dagar och moment. För att börja tryck på "lägg till vecka" plustecknet nedan.

[Period 1](#) **Period 2** [Period 3](#)

### Dagbok

Dag 1	Total tid: 8 timmar	+ ✓
Dag 2	Total tid: 0 timmar	—


Moment	Timmar	Beskrivning
<a href="#">Radera dag</a> 🗑️		
Välj moment ▼	Timmar	Beskrivning
Test Handledare, Företag ▼		Spara min dag ⓘ
		<b>Lägg till</b>
		<b>Spara dag</b>

### Periodinformation

2023-10-25 - 2023-10-28

Periodnamn  
**Period 2**

Handledare

**Test Handledare**  
Företag  
✉️ ✓

Typ av uppdrag  
**testy**

Periodens mål  
**testy2**

☐ Jag vill skicka informationen till min handledare. ⓘ

**Skicka in**

Klicka på **Lägg till dag +** för att addera dagar i dagboken, inom vald period.

Lägg till dag +

# Lägg till Periodutvärdering

Klicka på knappen **Lägg till utvärdering** för att fylla i kompletterande information för perioden.

vecka" plustecknet nedan.

Period 1

Period 2

Period 3

Dagbok

Dag 1

Total tid: 8 timmar

+ ✓

Dag 2

Total tid: 0 timmar

+

Lägg till dag. +

Periodutvärdering

Lägg till info om vad som gick bra, vad du ska träna på samt hur du själv bedömer din insats under denna period.

Lägg till utvärdering

Periodinformation

2023-10-25 - 2023-10-28

Periodnamn

Period 2

Handledare

Test Handledare

Företag

✉ ✓

Typ av uppdrag

testy

Periodens mål

testy2

☐ Jag vill skicka informationen till min handledare. ⓘ

Skicka in

✓ Delad med handledare

>

✓ Handledar-signatur

>

✓ Lärar-signatur

# Spara Periodutvärdering

När du fyllt i informationen i respektive fält klickar du på **Spara utvärdering**.

### Dagbok

Dag 1

Total tid: 8 timmar

+ ✓

Dag 2

Total tid: 0 timmar

+

Lägg till dag +

### Periodutvärdering

#### Min upplevelse

Vad gick bra?  
Bemötande, personkemi och lärande.

Vad vill jag träna mer på?  
Hur man lastar med truck.

Min egen värdering av min arbetsinsats, säkerhetstänkande och ansvar? (1-5)  
5 (Gemenfört med bra ... ▼)

Spara utvärdering

Avbryt



### Periodinformation

2023-10-25 - 2023-10-28

Periodnamn  
**Period 2**

Handledare  

Test Handledare  
Företag


 

Typ av uppdrag  
**testy**


Periodens mål  
**testy2**

☐ Jag vill skicka informationen till min handledare. ⓘ


Skicka in

 Delad med handledare

>

 Handledar-signatur

>

 Lärar-signatur

# Redigera Periodutvärdering

Klicka på knappen **Redigera utvärdering** för att ändra informationen.

**Dagbok**

Dag 1Total tid: 8 timmar+ ✓

Dag 2Total tid: 0 timmar+

Lägg till dag. +

**Periodutvärdering**

**Min upplevelse**

Vad gick bra?  
Bemötande, personkemi och lärande.  
Min egen värdering av min arbetsinsats, säkerhetstänkande och ansvar?  
5

Vad vill jag träna mer på?  
Hur man lastar med truck.

Redigera utvärdering

**Handledarens bedömning**

Genomförande, säkerhet och ansvar:  
Service och kundbemötande:  
(Skala 1-5)

**Periodinformation**  
2023-10-25 - 2023-10-28

Periodnamn  
**Period 2**

Handledare  

Test Handledare

Företag

✓ ✓

Typ av uppdrag  
**testy**

Periodens mål  
**testy2**

☐ Jag vill skicka informationen till min handledare. ⓘ

Skicka in

✓ Delad med handledare

>

✓ Handledar-signatur

>

✓ Lärar-signatur

# Skicka in periodens mål

Slutför perioden genom att klicka på knappen **Skicka in**. Möjligt först när Periodutvärderingen är ifylld.

**Dagbok**

Dag 1

Total tid: 8 timmar

+ ✓

Dag 2

Total tid: 8 timmar

+ ✓

Lägg till dag +

**Periodutvärdering**

**Min upplevelse**

Vad gick bra?

Bemötande, personkemi och lärande.

Min egen värdering av min arbetsinsats, säkerhetstänkande och ansvar?

5

Vad vill jag träna mer på?

Hur man lastar med truck.

Redigera utvärdering

**Handledarens bedömning**

Genomförande, säkerhet och ansvar:

Service och kundbemötande:

(Skala 1-5)

**Periodinformation**

2023-10-25 - 2023-10-28

Periodnamn

**Period 2**

Handledare

Test Handledare

Företag

✓ ✓

Typ av uppdrag

testy

Periodens mål

testy2

☒ Jag vill skicka informationen till min handledare. ⓘ

Skicka in

✓ Delad med handledare

>

✓ Handledar-signatur

>

✓ Lärar-signatur

# Periodens mål är inskickat

Kvittens på att du har skickat in och delat perioden med handledaren.

Period 1Period 2Period 3

Dagbok

Dag 1

Total tid: 8 timmar

+ ✓

Dag 2

Total tid: 8 timmar

+ ✓

Periodutvärdering

Min upplevelse

Vad gick bra?

Bemötande, personkemi och lärande.

Min egen värdering av min arbetsinsats, säkerhetstänkande och ansvar?

5

Vad vill jag träna mer på?

Hur man lastar med truck.

Handledarens bedömning

Genomförande, säkerhet och ansvar:

Service och kundbemötande:

(Skala 1-5)

Periodinformation

2023-10-25 - 2023-10-28

Periodnamn

Period 2

Handledare

Test Handledare

Företag

✓ ✓

Typ av uppdrag

testy

Periodens mål

testy2

✓ Delad med handledare

>

✓ Handledar-signatur

>

✓ Lärar-signatur

16

APL-LOGGBOK – ELEV